Koninkrijk België
Dienst Veiligheid en Interoperabiliteit van de Spoorwegen

NATIONAAL VOERTUIGENREGISTER
(artikel 210 van de wet van 30 augustus 2013 houdende de spoorcodex)

WIJZIGING VAN INSCHRIJVINGSELEMENTEN VAN EEN VOERTUIG

↳ Hoe het formulier "wijziging van inschrijvingselementen van een voertuig" invullen?

1. <u>Voor een verandering van houder tengevolge overdracht van voertuigen</u>
   - het vakje «wijziging van houder» aankruisen;
   - in het vak "identificatie van de overnemende eigenaar" de gegevens betreffende de identificatie van de betrokken eigenaar invullen;
   - in het vak "identificatie van de overgevende houder" de gegevens betreffende de identificatie van de houder die het(de) voertuig(en) overgeeft invullen;
   - in het vak "identificatie van de overnemende houder" de gegevens betreffende de identificatie van de houder die het(de) voertuig(en) overneemt invullen;
   - in het vak "identificatie van de met onderhoud belaste entiteit" de gegevens betreffende de identificatie van de met het onderhoud belaste entiteit van de overnemende houder invullen;
   - de «bijlage wijziging van inschrijvingselementen van een voertuig» (via hyperlink) (excel-document) invullen.

↳ <u>Hoe de bijlage invullen</u>?

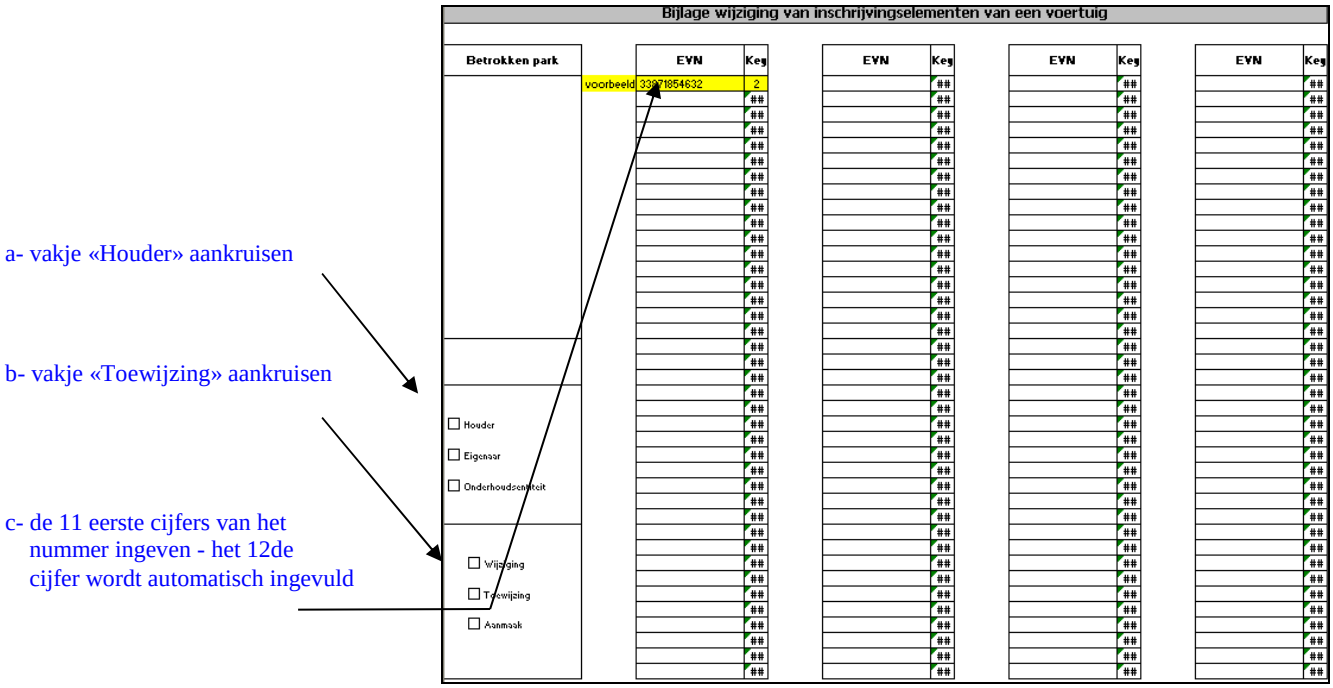

<u>VOOR EEN OVERDRACHT VAN VOERTUIG MOETEN DE OVERGEVENDE EN OVERNEMENDE HOUDER HET FORMULIER **ONDERTEKENEN**!</u>

<u>DE EIGENAAR TEKENT IN HET VAK "OVERGEVENDE EIGENAAR"!</u>

<u>DE MET ONDERHOUD BELASTE ENTITEIT TEKENT IN HET VAK "MET ONDERHOUD BELASTE ENTITEIT VAN DE OVERNEMENDE HOUDER"!</u>

2. <u>Voor een verandering van eigenaar (ten gevolge overdracht van voertuigen)</u>
   - het vakje «wijziging van eigenaar» aankruisen;
   - in het vak "identificatie van de overgevende eigenaar" gegevens betreffende de identificatie van de eigenaar die het(de) voertuig(en) overgeeft invullen
   - in het vak "identificatie van de overnemende eigenaar" de gegevens betreffende de identificatie van de eigenaar die het(de) voertuig(en) overneemt invullen
   - in het vak "overnemende houder" de gegevens betreffende de identificatie van de houder invullen
   - de «bijlage wijziging van inschrijvingselementen van een voertuig» (via hyperlink) (excel-document) invullen.

↳ <u>Hoe de bijlage invullen</u>?

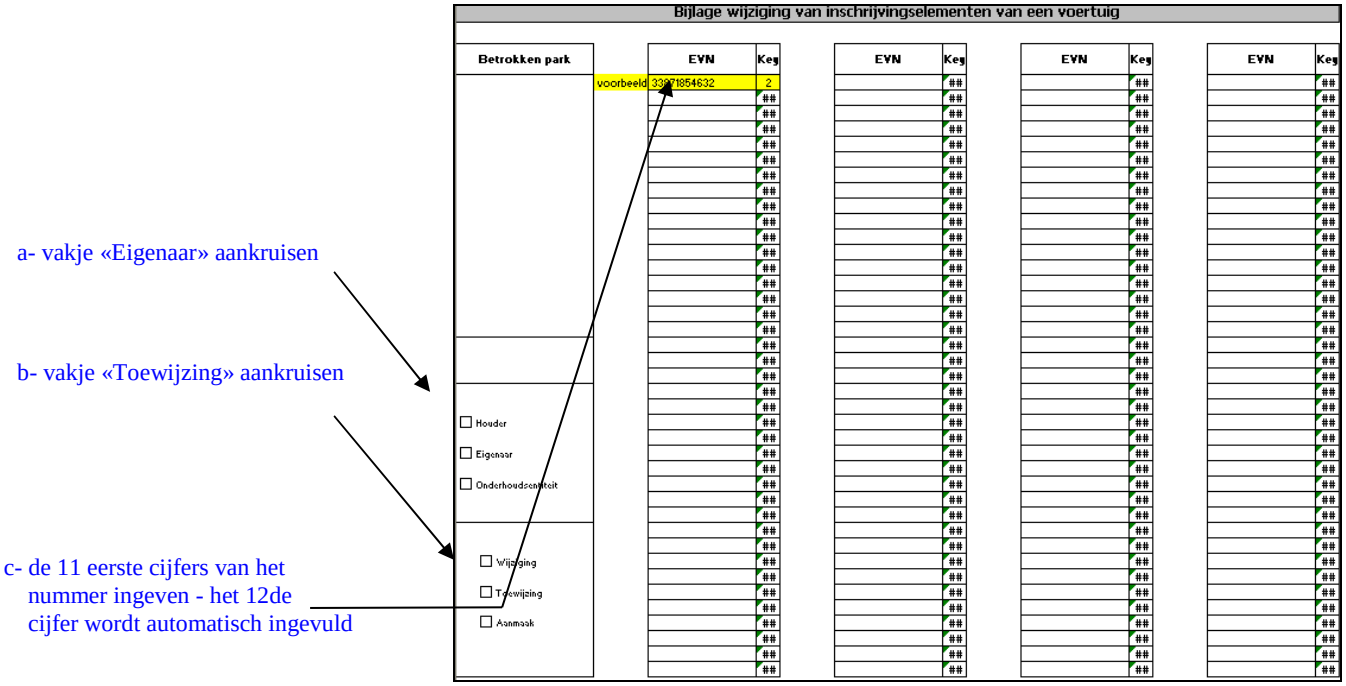

<u>VOOR EEN OVERDRACHT VAN VOERTUIGEN MOETEN DE OVERGEVENDE EN OVERNEMENDE EIGENAAR HET FORMULIER **ONDERTEKENEN**!</u>

<u>DE BETROKKEN HOUDER TEKENT ENKEL IN HET VAK "OVERGEVENDE EIGENAAR"!</u>

3. <u>Voor een wijziging van de entiteit belast met het onderhoud</u>
   - het vakje «wijziging entiteit belast met het onderhoud» aankruisen;
   - in het vak "overnemende houder" de gegevens betreffende de identificatie van de houder invullen
   - in het vak "identificatie van de met onderhoud belaste entiteit" de gegevens betreffende de identificatie van de met het onderhoud belaste entiteit van de overnemende houder invullen;
   - de «bijlage wijziging van inschrijvingselementen van een voertuig» (via hyperlink)(excel-document) invullen.

   ↳ <u>Hoe de bijlage invullen</u>?

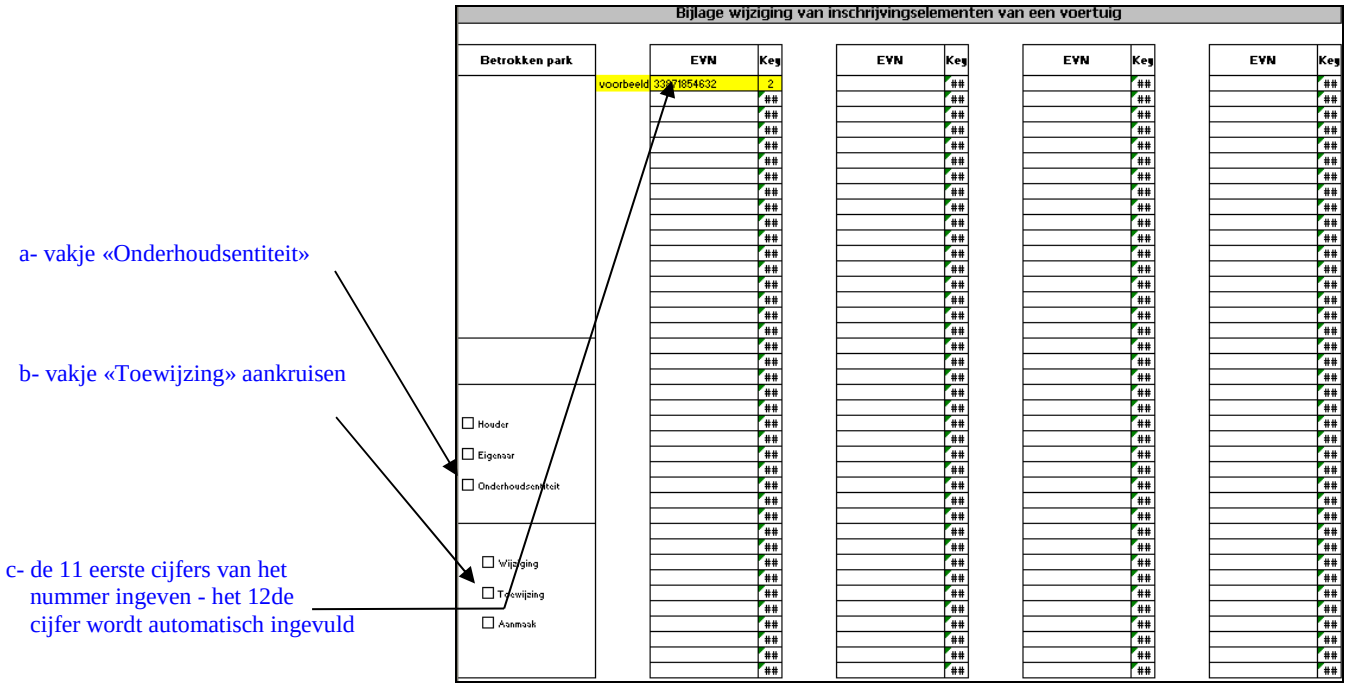

<u>VOOR EEN WIJZIGING VAN MET ONDERHOUD BELASTE ENTITEIT MOETEN DE OVERGEVENDE EN OVERNEMENDE MET ONDERHOUD BELASTE ENTITIETEN IN HET VAK "MET ONDERHOUD BELASTE ENTITEIT VAN DE OVERGEVENDE HOUDER" RESPECTIEVELIJK IN HET VAK "MET ONDERHOUD BELASTE ENTITEIT VAN DE OVERNEMENDE HOUDER" HET FORMULIER **ONDERTEKENEN**!</u>

<u>DE BETROKKEN HOUDER TEKENT IN HET VAK "OVERNEMENDE HOUDER"!</u>

4. Voor een verandering van houder en ECM (ten gevolge overdracht van voertuigen)
   - het vakje «wijziging van houder» aankruisen;
   - het vakje «aanpassen gegevens met onderhoud belaste entiteit» aankruisen;
   - in het vak "identificatie van de overnemende eigenaar" de gegevens betreffende de identificatie van de betrokken eigenaar invullen;
   - in het vak "identificatie van de overgevende houder" de gegevens betreffende de identificatie van de houder die het(de) voertuig(en) overgeeft invullen;
   - in het vak "identificatie van de overnemende houder" de gegevens betreffende de identificatie van de houder die het(de) voertuig(en) overneemt invullen;
   - in het vak "identificatie van de met onderhoud belaste entiteit" de gegevens betreffende de identificatie van de met het onderhoud belaste entiteit van de overnemende houder invullen;
   - de «bijlage wijziging van inschrijvingselementen van een voertuig» (via hyperlink) (excel-document) invullen.

VOOR EEN WIJZIGING VAN HOUDER EN VAN ECM VAN VOERTUIG MOETEN DE OVERGEVENDE EN OVERNEMENDE HOUDER ALSOOK DE MET ONDERHOUD BELASTE ENTITEIT VAN DE OVERGEVENDE HOUDER EN DE MET ONDERHOUD BELASTE ENTITEIT VAN OVERNEMENDE HOUDER HET FORMULIER

ONDERTEKENEN!

5. Voor een wijziging van de gegevens van de houder
   - het vakje «aanpassen gegevens houder» aankruisen
   - in het vak «identificatie van de overnemende houder», ondernemingsnaam en te wijzigen gegevens invullen.
   - Tekenen in het vak "naam en handtekening van overnemende houder"

6. Voor een wijziging van de gegevens van de eigenaar
   - het vakje «aanpassing eigenaar» aankruisen
   - in het vak «identificatie van de overnemende eigenaar», ondernemingsnaam en te wijzigen gegevens invullen.
   - Tekenen in het vak "naam en handtekening van overnemende eigenaar"

7. Voor een wijziging van de gegevens van de met onderhoud belaste entiteit
   - het vakje «aanpassen gegevens met onderhoud belaste entiteit» aankruisen
   - in het vak «identificatie van de met onderhoud belaste entiteit (aangewezen door de overnemende houder)», ondernemingsnaam en te wijzigen gegevens invullen .
   - Tekenen in het vak "naam en handtekening van de door de overnemende houder aangewezen ECM"

HET **ONDERTEKENDE EN GEDATEERDE FORMULIER** MET DE **BIJLAGEN TERUGSTUREN** VIA POST OF E-MAIL (PDF FORMAAT)

naar:

DVIS

Vooruitgangsstraat 56

B-1210 Brussel

e-mail: nvr.rail@mobilit.fgov.be

↳ Enkele nuttige definities

Eigenaar
De enige vertegenwoordiger die controle heeft over het eigenaarschap van het voertuig als kapitaal. De eigenaar is niet noodzakerlijkerwijze de houder van het voertuig.

Houder
De persoon die eigenaar is van het voertuig of het recht heeft het voertuig te gebruiken, het voertuig exploiteert als vervoermiddel en als dusdanig geregistreerd is in het NVR.

Met onderhoud belaste entiteit
Entiteit die verantwoordelijk is voor het onderhoud van het voertuig en als dusdanig ingeschreven is in het NVR.

Ondernemingsnummer
Identificatienummer van elke onderneming.

Merkteken van de houder (VKM)
Het merkteken van de houder "Vehicle Keeper Marking" is een alfanumerische code bestaande uit 2 tot 5 letters (NMBS/SNCB mogen B in een cirkel blijven gebruiken). Het VKM wordt op elk spoorvoertuig geplaatst naast het Europees Voertuignummer (EVN).